

Модуль
**«Электронная информационно-
образовательная среда»**

Инструкция пользователя

(версия документа 2.9.1)

СОДЕРЖАНИЕ

| | |
|-----------------------------------|----|
| 1. Общие сведения..... | 3 |
| 2. Вход в личный кабинет..... | 4 |
| 3. Изменение пароля | 5 |
| 4. Функции ЭОИС | 6 |
| 4.1. Моё обучение..... | 6 |
| 4.1.1. Учебный план | 7 |
| 4.1.2. Результаты сессий | 8 |
| 4.1.3. Портфолио | 9 |
| 4.2. Раздел «Взаимодействие»..... | 12 |
| 5. Раздел справки..... | 19 |

1. Общие сведения

Электронная информационно-образовательная среда Университета (далее - ЭИОС) предназначена для:

- обеспечения информационной открытости Университета в соответствии с требованиями законодательства Российской Федерации;
- организации и поддержки образовательного процесса по реализуемым образовательным программам;
- повышения эффективности и качества образовательного процесса в Университете.

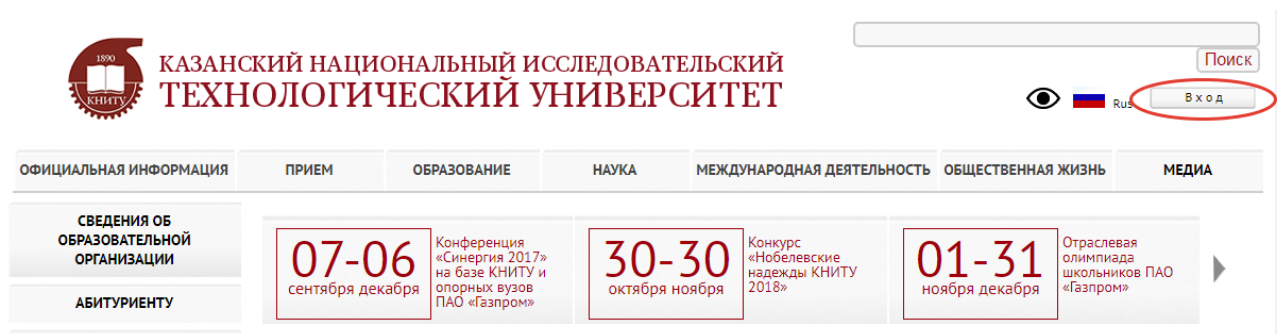
ЭИОС университета обеспечивает:

- доступ к учебным планам, рабочим программам дисциплин (модулей), практик, изданиям электронных библиотечных систем и электронным образовательным ресурсам, указанным в рабочих программах;
- фиксацию хода образовательного процесса, результатов промежуточной аттестации и результатов освоения образовательной программы;
- проведение всех видов занятий, процедур оценки результатов обучения, реализация которых предусмотрена с применением электронного обучения, дистанционных образовательных технологий;
- формирование электронного портфолио студента, в том числе сохранение работ, рецензий и оценок на эти работы со стороны участников образовательного процесса;
- взаимодействие между участниками образовательного процесса посредством сети «Интернет».

ЭОИС Университета организована на базе портала Университета <http://www.kstu.ru> в информационно-телекоммуникационной сети «Интернет». Основным элементом ЭОИС является Личный кабинет – защищенный интернет-сервис, предназначенный для предоставления информации персонально каждому студенту, преподавателю или работнику Университета.

2. Вход в личный кабинет

Для работы с ЭОИС необходимо зайти в *Личный кабинет* на официальном портале Университета <http://www.kstu.ru>.



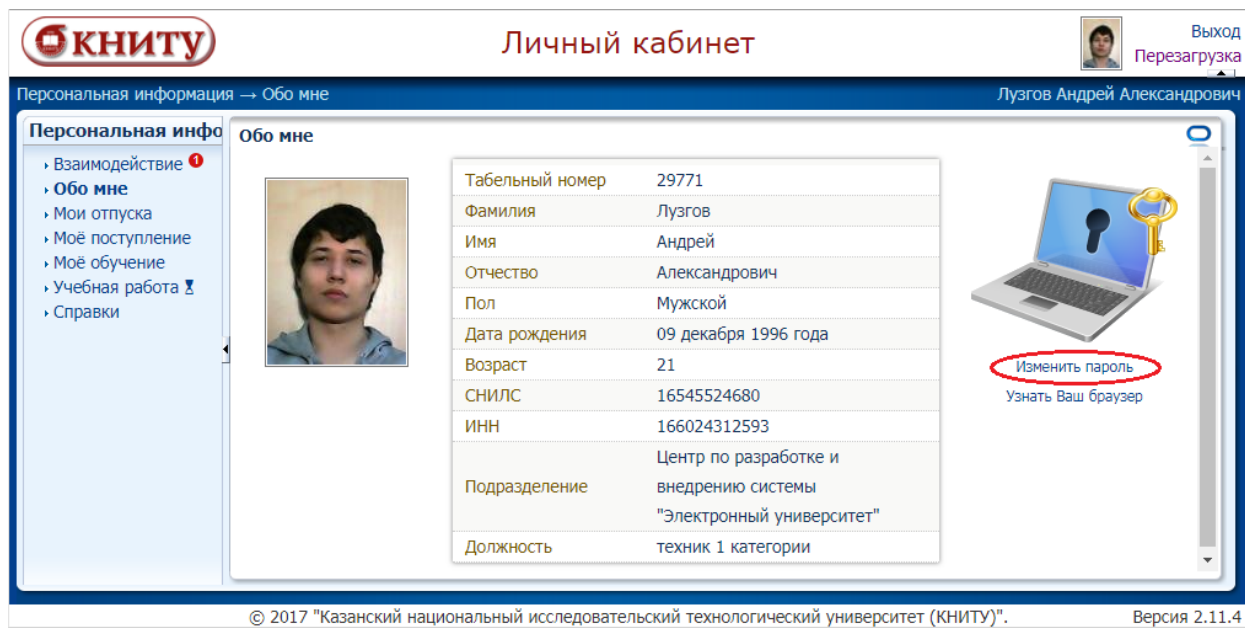
В открывшемся окне введите логин и пароль в соответствующие поля (раскладка клавиатуры и регистр имеет значение).

The image shows the login page of the "Личный кабинет". It has a red header bar. Below it, the title "Личный кабинет" is followed by the instruction "Пожалуйста, введите логин и пароль для доступа к приложению." There are two input fields: "Логин" with the text "maslov" and "Пароль" with masked characters ".....". Below the fields is a "Войти" button and a blue link "Новый пользователь или не можете войти?". At the bottom, it says "Версия 2.9.6" and "© 2017 "Казанский национальный исследовательский технологический университет (КНИТУ)".

Получить логин и пароль для входа в Личный кабинет можно в деканате.

3. Изменение пароля

Пользователь может изменить свой пароль в разделе *Обо мне*, перейдя по соответствующей ссылке.



В соответствующих полях необходимо ввести текущий (старый) пароль, новый пароль, его подтверждение и нажать кнопку «*Изменить пароль*»:

Личный кабинет

Изменение пароля

Старый пароль

Новый пароль

Повторите новый пароль

Изменить пароль Отмена

Версия 2.9.6

© 2015 "Казанский национальный исследовательский технологический университет (КНИТУ)".

4. Функции ЭОИС

Функции ЭОИС обеспечивают два раздела личного кабинета – *Моё обучение* и *Взаимодействие*.

Раздел *Моё обучение* поддерживает следующие функции:

- доступ к учебным планам, рабочим программам дисциплин (модулей), практик, изданиям электронных библиотечных систем и электронным образовательным ресурсам, указанным в рабочих программах;
- фиксацию хода образовательного процесса и результатов освоения образовательной программы;
- проведение всех видов занятий, процедур оценки результатов обучения, реализация которых предусмотрена с применением электронного обучения, дистанционных образовательных технологий;
- формирование электронного портфолио студента, в том числе сохранение работ, рецензий и оценок на эти работы со стороны участников образовательного процесса;

Раздел *Взаимодействие* поддерживает взаимодействие между участниками образовательного процесса посредством сети «Интернет».

4.1. Моё обучение

Основная работа в ЭОИС осуществляется на вкладке *Моё обучение*.

Личный кабинет

Персональная информация → Моё обучение

Лугзов Андрей Александрович

Выход
Перезагрузка

Персональная информация

- Взаимодействие
- Обо мне
- Мои отпуска
- Моё поступление
- Моё обучение**
- Учебная работа
- Справки

Моё обучение

Факультет управления и автоматизации 8151-21 (01.09.15 очная)

Информатика и вычислительная техника 09.03.01 (Кафедра "Автоматизированных систем сбора и обработки информации")

Учебный план Результаты сессий Портфолио

[Электронно-библиотечные системы и ресурсы](#), а также [электронные каталоги](#)

План специальности

Вид ▾ Развернуть

- Семестр 8
- Семестр 7
- Семестр 6 2017-2018
- Семестр 5 2017-2018
- Семестр 4 2016-2017
- Семестр 3 2016-2017
- Семестр 2 2015-2016

© 2017 "Казанский национальный исследовательский технологический университет (КНИТУ)". Версия 2.11.4

4.1.1. Учебный план

На вкладке *Учебный план* осуществляется доступ к учебным планам, рабочим программам дисциплин (модулей), практик, изданиям электронных библиотечных систем и электронным образовательным ресурсам, указанным в рабочих программах

Выбрав соответствующий семестр, можно просмотреть *Рабочие программы учебных дисциплин и фонды оценочных средств* по каждой дисциплине.

КНИТУ Личный кабинет Выход Перегрузка

Персональная информация → Моё обучение Лузгов Андрей Александрович

Персональная информация

- Взаимодействие
- Обо мне
- Мои отпуски
- Моё поступление
- Моё обучение**
- Учебная работа
- Справки

Моё обучение

Факультет управления и автоматизации 8151-21 (01.09.15 очная)

Информатика и вычислительная техника 09.03.01 (Кафедра "Автоматизированных систем сбора и обработки информации")

Учебный план Результаты сессий Портфолио

[Электронно-библиотечные системы и ресурсы](#), а также [электронные каталоги](#)

План специальности

Вид

| |
|--|
| Семестр 7 |
| Семестр 6 2017-2018 |
| Сети и телекоммуникации |
| кафедра: АССОИ |
| Лабораторная работа: 36 |
| Лекция: 18 |
| Самостоятельная работа: 54 |
| Зачет: Сдается |
| Промежуточный контроль №1 (Зачет): Сдается |

© 2017 "Казанский национальный исследовательский технологический университет (КНИТУ)". Версия 2.11.4

4.1.2. Результаты сессий

На Вкладке *Результаты сессий* отображаются фиксация хода образовательного процесса, результатов промежуточной аттестации и результатов освоения образовательных программ.

Выбрав соответствующий семестр, можно посмотреть результаты промежуточной аттестации и результаты освоения образовательных программ по каждой дисциплине.

Личный кабинет

Выход
Перезагрузка

Лузгов Андрей Александрович

Персональная информация → Моё обучение

Персональная информация

- Взаимодействие
- Обо мне
- Мои отпуска
- Моё поступление
- Моё обучение**
- Учебная работа
- Справки

Моё обучение

Факультет управления и автоматизации 8151-21 (01.09.15 очная)

Информатика и вычислительная техника 09.03.01 (Кафедра "Автоматизированных систем сбора и обработки информации")

Учебный план **Результаты сессий** Портфолио

Вид ▾ Развернуть

Семестр 6 2017-2018

Семестр 5 2017-2018

Семестр 4 2016-2017

- Электротехника, электроника и схемотехника
- Операционные системы

Экзамен
Преподаватель: Маслов Сергей Юрьевич
Оценка: 5

Семестр 3 2016-2017

Семестр 2 2015-2016

Семестр 1 2015-2016

© 2017 "Казанский национальный исследовательский технологический университет (КНИТУ)". Версия 2.11.4

4.1.3. Портфолио

На вкладке *Портфолио* формируется электронное портфолио обучающегося, в том числе осуществляется сохранение работ обучающегося, рецензий и оценок на эти работы со стороны любых участников образовательного процесса.

© 2017 "Казанский национальный исследовательский технологический университет (КНИТУ)". Версия 2.11.4

Для добавления элемента портфолио необходимо выбрать соответствующий пункт меню, нажав на кнопку *Добавить элемент портфолио*.

© 2017 "Казанский национальный исследовательский технологический университет (КНИТУ)". Версия 2.11.4

Во всплывающем окне необходимо заполнить все поля и прикрепить соответствующий файл:

– учебная работа

Учебная работа

* Вид записи 2 Теория государства и права Курсовая работа

Тема

* Работа Обзор... Файл не выбран.

Рецензия руководителя Обзор... Файл не выбран.

Опубликовать ☒

OK Отмена

– произвольное достижение

Произвольное достижение

* Файл Обзор... Файл не выбран.

* Описание

Опубликовать ☒

OK Отмена

– публикация

Публикация

* Файл Выберите файл Файл не выбран

Вид издания Статья

* Название Работа в операционной системе Linux

Издательство

* Год издания 2017

Примечание

Статья

Внешняя ссылка

Опубликовать ☒

Авторы Лузгов Андрей Александрович

Добавить автора

| № | Surname | Name | Отчество | |
|---|---------|--------|---------------|--------|
| 1 | Лузгов | Андрей | Александрович | ↑ ↓ Вы |

OK Отмена

При добавлении учебной работы дисциплина выбирается из списка курсовых работ и практик учебноо плана студента. Цифра перед наименованием означает номер семестра.

Признак «Опубликовать» позволяет сразу принимать решение о размещении работы в доступ остальным участникам процесса. При необходимости, это решение можно отменить (кнопка «отменить решение»).

Для просмотра списка рецензий по работе необходимо перейти по соответствующей ссылке.

Личный кабинет

Выход
Перезагрузка

Персональная информация → Моё обучение

Лугзов Андрей Александрович

Персональная информация

- Взаимодействие
- Обо мне
- Мои отпуска
- Моё поступление
- Моё обучение**
- Учебная работа
- Справки

Моё обучение

Факультет управления и автоматизации 8151-21 (01.09.15 очная)

Информатика и вычислительная техника 09.03.01 (Кафедра "Автоматизированных систем сбора и обработки информации")

Учебный план Результаты сессий Портфолио

Добавить элемент портфолио

| № | Описание достижения | Файлы | |
|---|---|--------------------------------|-----------------------------|
| 1 | 3 семестр. Программирование. Курсовая работа. Теория и практика учебного процесса Принято 20.12.17 | Учебная работа Рецензии (3) | отменить решение удалить |

Маслов Сергей Юрьевич 20.12.2017 14:17
Вот это я понимаю.

Маслов Сергей Юрьевич 20.12.2017 9:49
Рецензия

Маслов Сергей Юрьевич 20.12.2017 9:47

© 2017 "Казанский национальный исследовательский технологический университет (КНИТУ)".
Версия 2.11.4

Удалить или изменить работу возможно, если на неё отсутствуют рецензии.

4.2. Раздел «Взаимодействие»

На вкладке *Взаимодействие* осуществляется взаимодействие между участниками образовательного процесса, в том числе синхронное и/или асинхронное взаимодействие посредством сети «Интернет».

В этом списке отображается список Ваших бесед с другими участниками.

Личный кабинет

Выход
Перезагрузка

Лужгов Андрей Александрович

Персональная информация → Взаимодействие

Персональная информация

- Взаимодействие 0
- Обо мне
- Мои отпуска
- Мой поступление
- Мой обучение
- Учебная работа
- Справки

Взаимодействие

Все беседы Непрочитанные За месяц За полгода

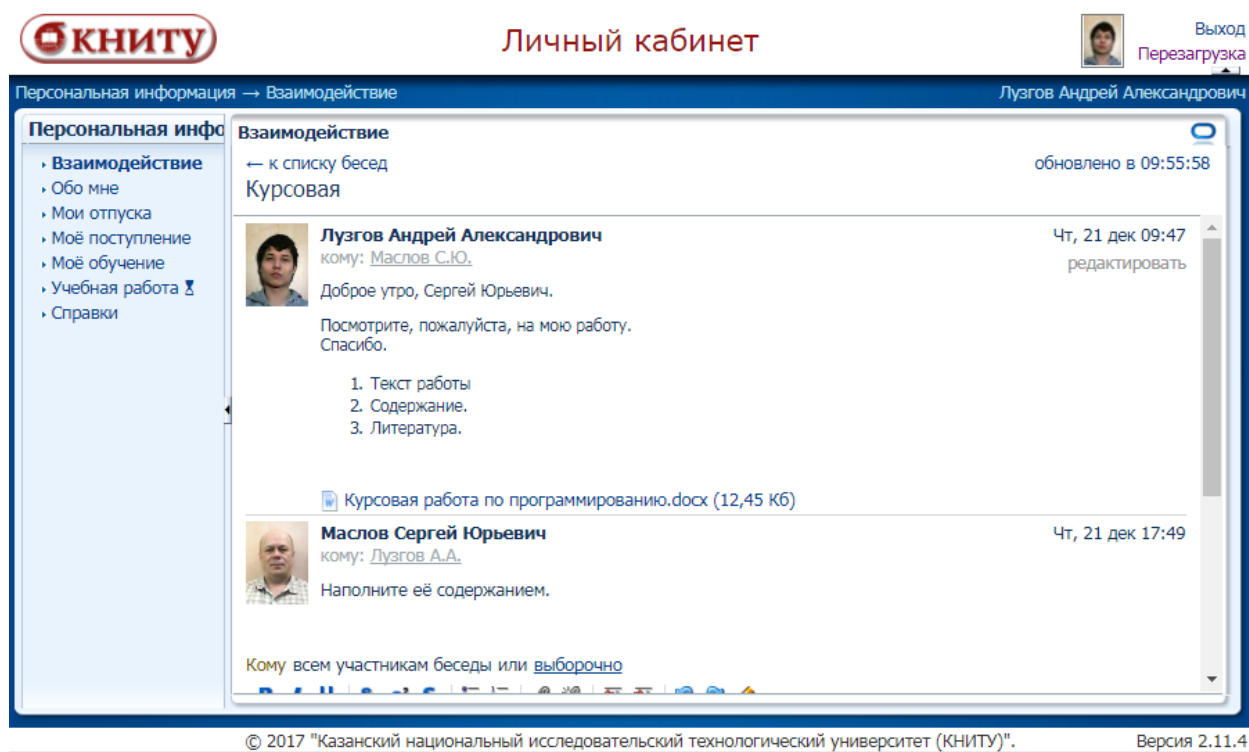
Новое сообщение обновлено в 09:49:54

| | | |
|-----------------|-------------------------------------|------------|
| Маслов С.Ю. | Курсовая | Чт, 21 дек |
| Гаманилова Н.В. | замечание | Чт, 21 дек |
| Маслов С.Ю. | Курсовая работа по программированию | Ср, 20 дек |
| Маслов С.Ю. | Поставьте зачет | Вт, 19 дек |
| Маслов С.Ю. | 111 | Вт, 19 дек |

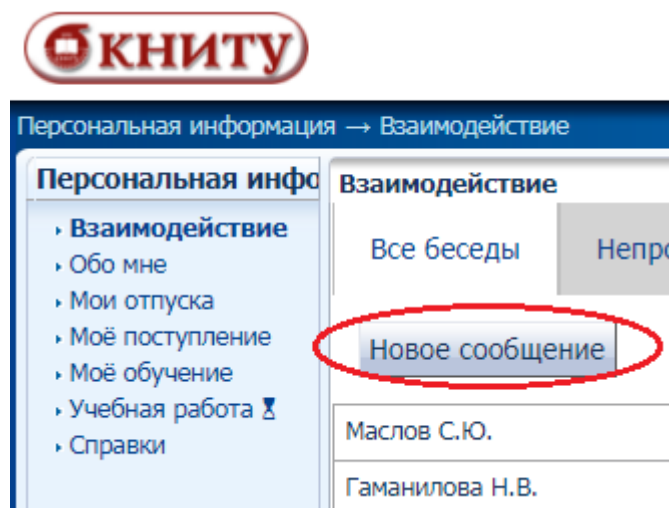
https://e.kstu.ru/cabinet/faces/index.jsf?_adf.ctrl-state=86v6edzko_3# исследовательский технологический университет (КНИТУ)". Версия 2.11.4

Наличие непрочитанных сообщений отображается цифрой в красном круге рядом с соответствующим пунктом меню.

Для открытия беседы необходимо нажать на строчку с информацией о ней. Откроется список сообщений по выбранной беседе:



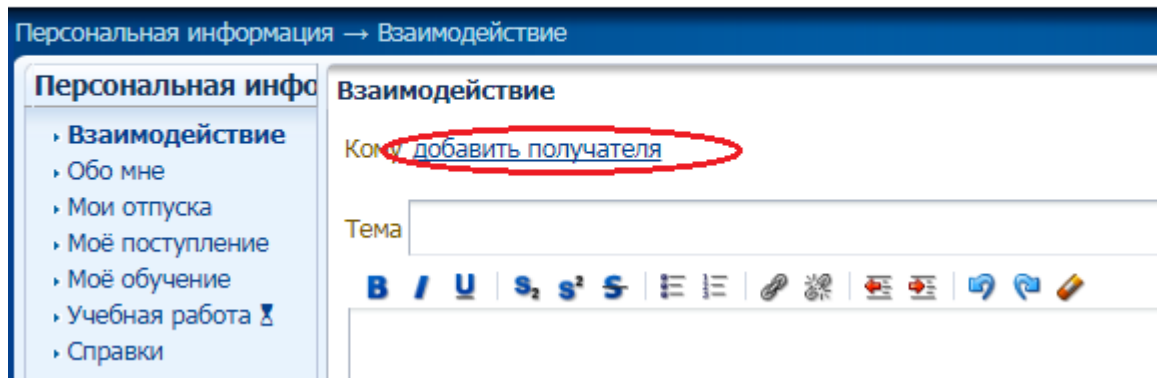
Для добавления нового сообщения необходимо ввести его текст в списке сообщений текущей беседы или в списке бесед нажать кнопку *Новое сообщение*.



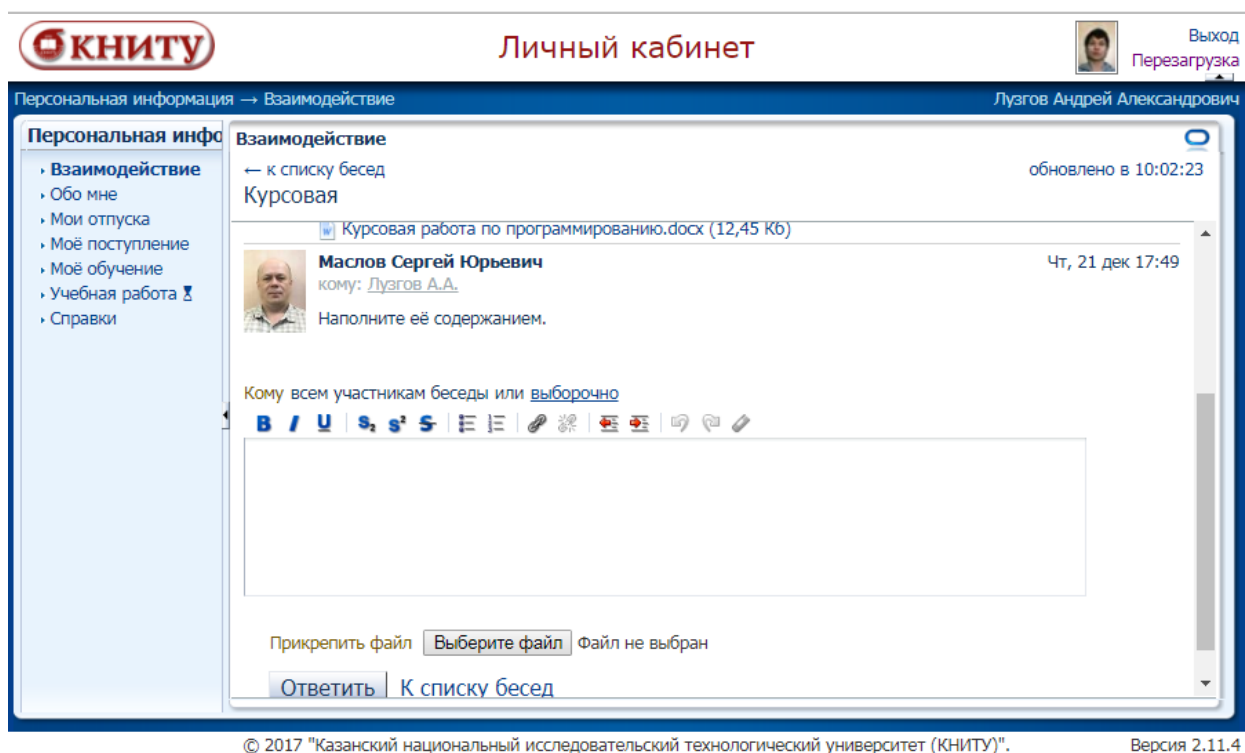
Для добавления получателя сообщения нажмите соответствующую кнопку при добавлении новой беседы:



Личный кабинет



или при отправке ответа в текущей беседе:




В окне добавления необходимо найти получателя по ФИО (или табельному номеру работника/студента, если он вам известен) и выбрать его из списка, после чего нажать кнопку *OK*.

Добавить получателя

* Поиск по ФИО или табельному номеру

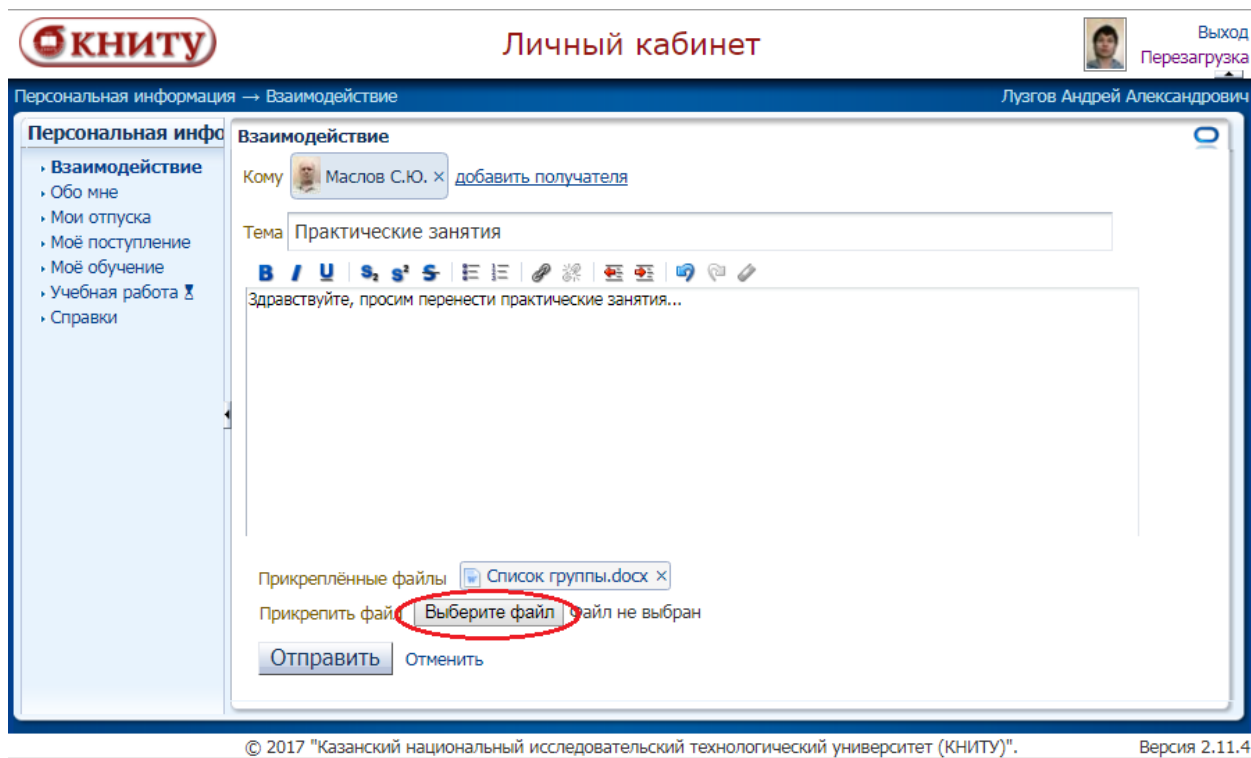
маслов сергей

Поиск Сброс

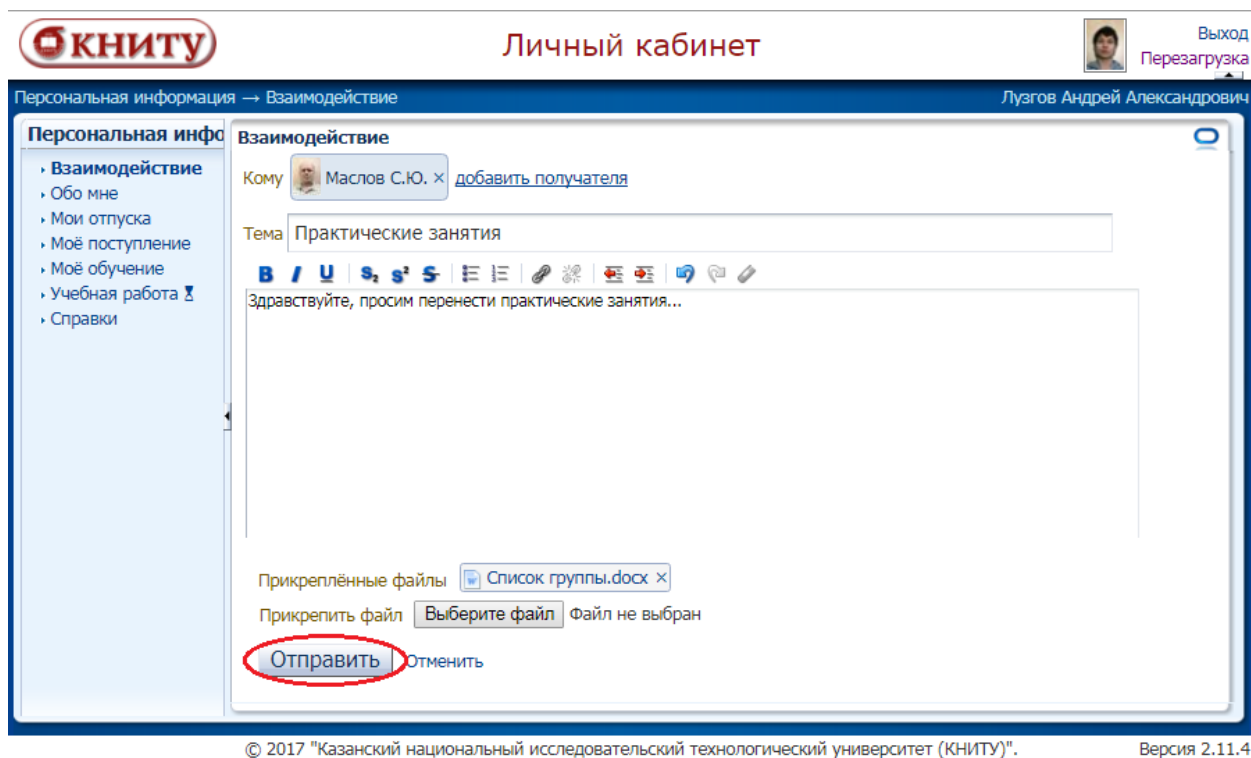
| | |
|---|---|
|  | Маслов Сергей Владимирович 1994 г.р. |
| | Маслов Сергей Сергеевич 1994 г.р. |
| | Маслов Сергей Юрьевич 1968 г.р. |

OK Отмена

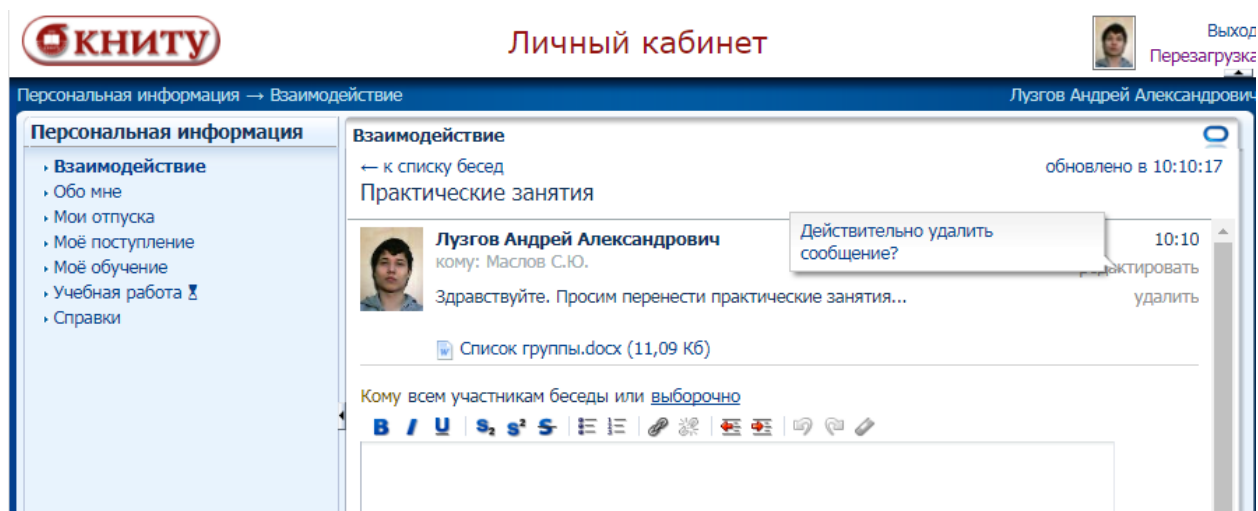
К сообщению можно также прикрепить файл.



После ввода информации сообщение можно отправить, нажав соответствующую кнопку.

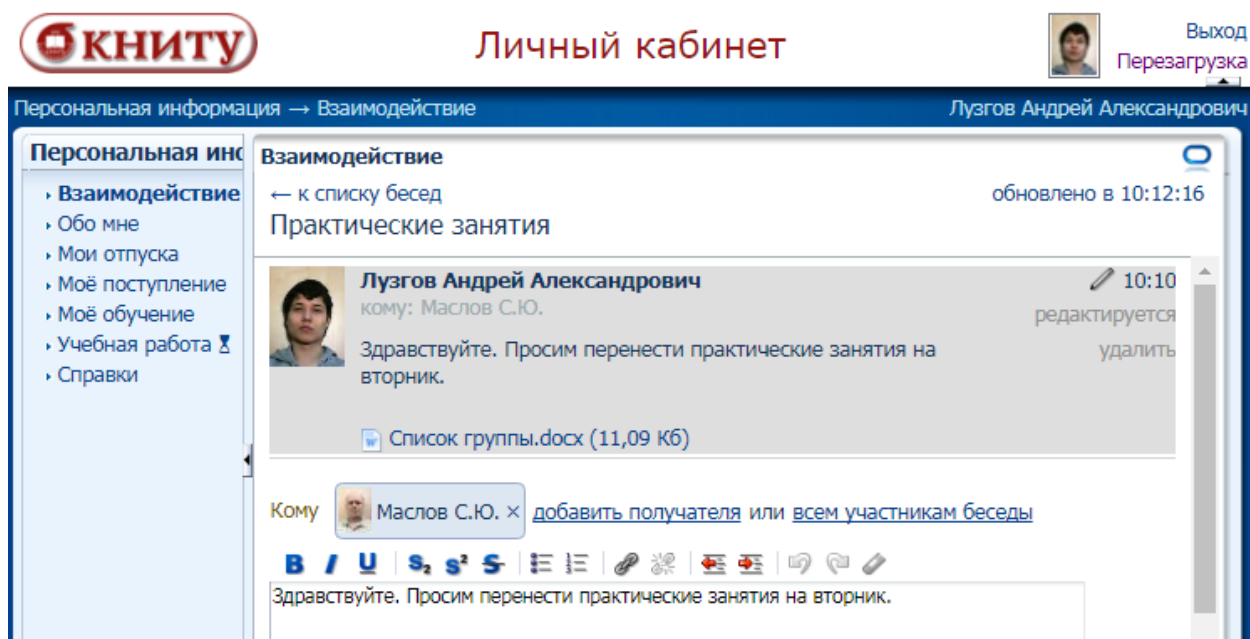


Отправленные Вами сообщения можно редактировать, а последнее Ваше сообщение можно удалить. При удалении сообщения необходимо подтвердить свои действия:



После подтверждения (нажатием на текст вопроса) сообщение удаляется.

При редактировании сообщения оно помечается серым цветом в списке сообщений и в текст сообщения и списка получателей копируются значения редактируемого сообщения:



После внесения необходимых изменений, нажмите на кнопку «Сохранить».

Отредактированные сообщения помечаются символом карандаша и всплывающей подсказкой о времени последнего редактирования:

ОКНИТУ Личный кабинет

Персональная информация → Взаимодействие

Лузгов Андрей Александрович

Выход
Перезагрузка

Персональная информация

- Взаимодействие
- Обо мне
- Мои отпуски
- Моё поступление
- Моё обучение
- Учебная работа
- Справки

Взаимодействие

← к списку бесед

обновлено в 10:13:47

Практические занятия

Лузгов Андрей Александрович
кому: Маслов С.Ю.

Здравствуйте. Просим перенести практические занятия на вторник.

10:10

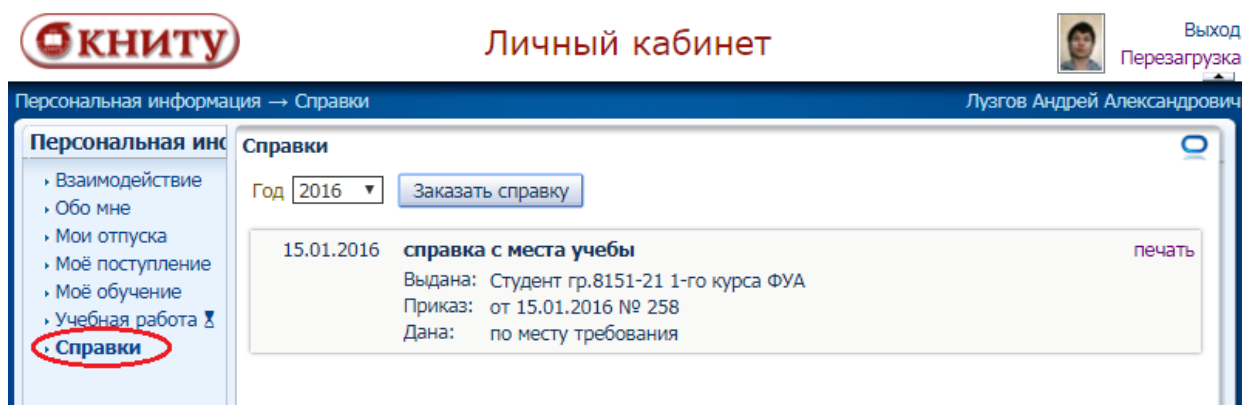
отредактировано 22.12.2017 10:13

Список группы.docx (11,09 Кб)

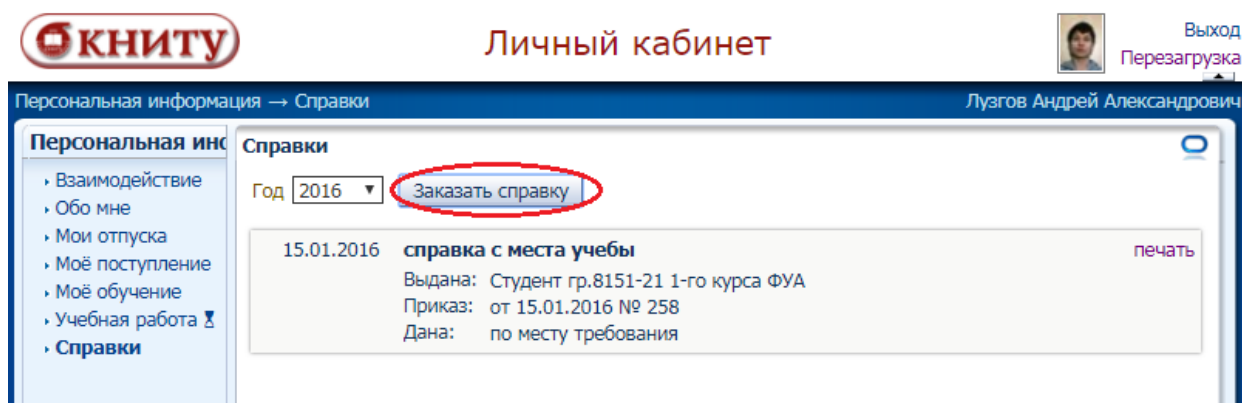
5. Раздел справки

ЭОИС позволяет заказать и просмотреть справки с места обучения.

Работа со справками осуществляется в разделе «Справки».



Для заказа справки нужно нажать соответствующую кнопку.



В окне ввода параметров запрашиваемой справки нужно ввести дату справки, количество требуемых экземпляров и выбрать учебную группу, по которой заказывается справка.

Заказ справки

Для заказа справки, пожалуйста, укажите дату и выберите один из доступных вариантов.

* Дата справки 22.12.2017

Количество экземпляров 1

справка с места учебы

Выдана: Студент гр.8151-21 3-го курса ФУА
Приказ: от 10.08.2017 № 3948-с

Заказать Отмена

Заказанную справку можно просмотреть в формате pdf. Для просмотра нужно нажать кнопку «печать» напротив необходимой справки.

ФКН ИТУ Личный кабинет

Лузгов Андрей Александрович

Выход
Перезагрузка

Персональная информация → Справки

Справки

Год 2016 Заказать справку

15.01.2016 **справка с места учебы** **печать**

Выдана: Студент гр.8151-21 1-го курса ФУА
Приказ: от 15.01.2016 № 258
Дана: по месту требования

Персональная информация

- Взаимодействие
- Обо мне
- Мои отпуска
- Моё поступление
- Моё обучение
- Учебная работа
- Справки

Документ откроется в новом окне.

generate

1 / 1



МИНОБРНАУКИ РОССИИ
Федеральное государственное бюджетное образовательное учреждение
высшего профессионального образования
«Казанский национальный исследовательский технологический университет»
(ФГБОУ ВПО «КНИТУ»)

420015, Республика Татарстан, г Казань, ул. К.Маркса, д. 68

СПРАВКА от 15.01.2016 № 258

Дана Лузгову Андрею Александровичу в том, что он является студентом 1 курса группы № 8151-21 Факультета управления и автоматизации бюджетной основы по основной образовательной программе бакалавриата.

Годы учебы: с 01 сентября 2015 г. по 30 июня 2019 г.

Зачислен приказом от 04.08.2015 № 3310-с.

Обучается по очной форме.

Дана по месту требования.

Твёрдую копию документа можно получить в отделе кадров после того, как у документа появится номер и дата регистрации.